
2024年3月期 第3四半期 決算概要

SEMITEC株式会社

【概要】

- | | |
|-------------------------------|---|
| 1. 2024年3月期3Q 決算概要 | 2 |
| 2. 用途別売上高の比較（前年同期比） | 3 |
| 3. 地域別（販売先）売上高の比較（前年同期比） | 4 |
| 4. 営業利益の主な増減要因（前年同期比） | 5 |
| 5. 財政状況（前期末比較） | 6 |
| 6. 設備投資額・減価償却費・研究開発費推移（累計期間別） | 7 |

1. 2024年3月期3Q 決算概要

(単位：百万円)

	22.4-12 実績	23.4-12 実績	22.4-12 比較 増減額	増減率
売上高 ※1	17,738	16,994	▲744	▲4.1%
売上総利益 ※2	6,675	6,577	▲98	▲1.4%
(売上総利益率)	37.6%	38.7%	-	-
販売管理費 ※3	3,791	3,864	73	1.9%
営業利益	2,883	2,712	▲171	▲5.9%
(営業利益率)	16.3%	16.0%		
経常利益 ※4	3,364	2,924	▲440	▲13.0%
親会社株主に帰属する 四半期純利益 ※5	2,565	1,675	▲890	▲34.6%
USD 四半期平均レート	136.53	143.29		
EPS ※6	225.65	148.44		

※1 自動車及び医療用途の増加一方、産業機器、OA機器、家電・住設用途の減少

※2 売上高減少の中、為替が円安であったことにより利益減少幅が抑えられた

※3 主に研究開発費の増加

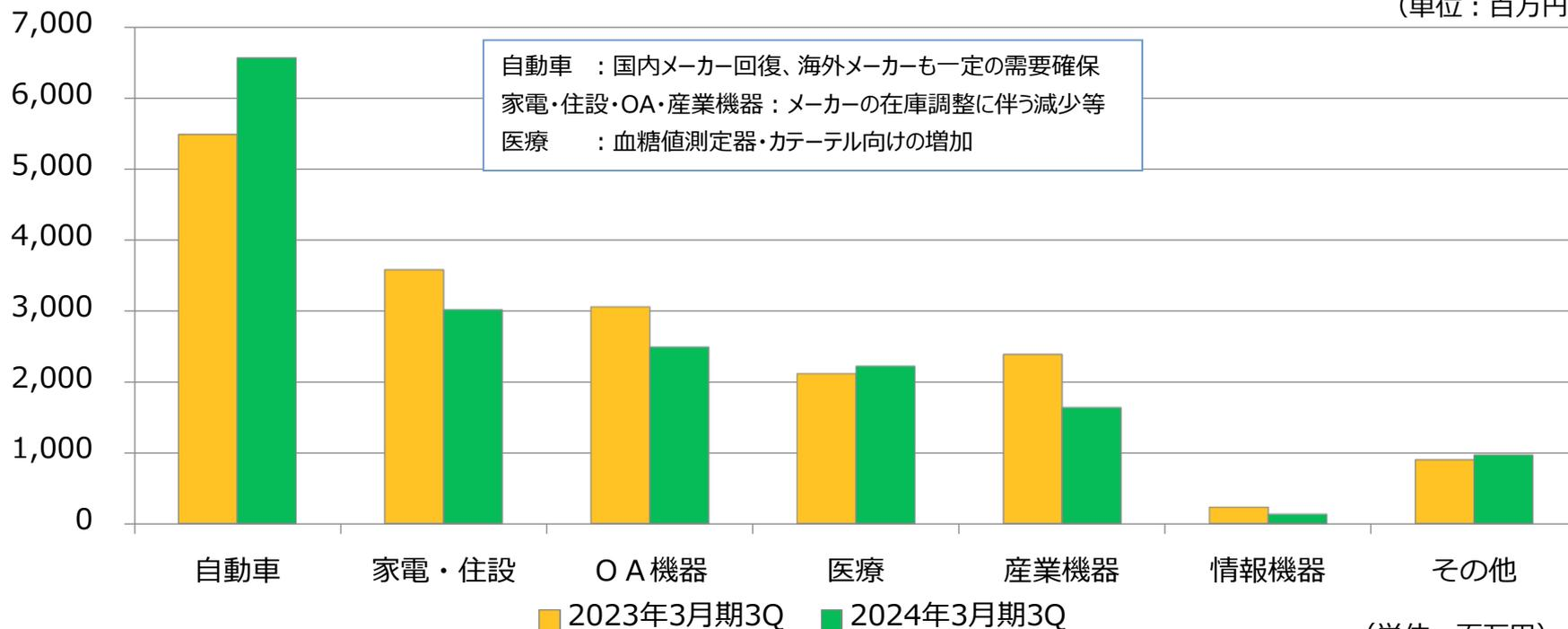
※4 前年同期と比べ為替差益計上236M円減少

※5 特別損失において退職役員功労金477M円計上

※6 2023年4月1日付で株式分割（1：4）を実施。前年同期（22.4-12）についても、期首に株式分割を実施したと仮定して算定

2. 用途別売上高の比較（前年同期比）

（単位：百万円）

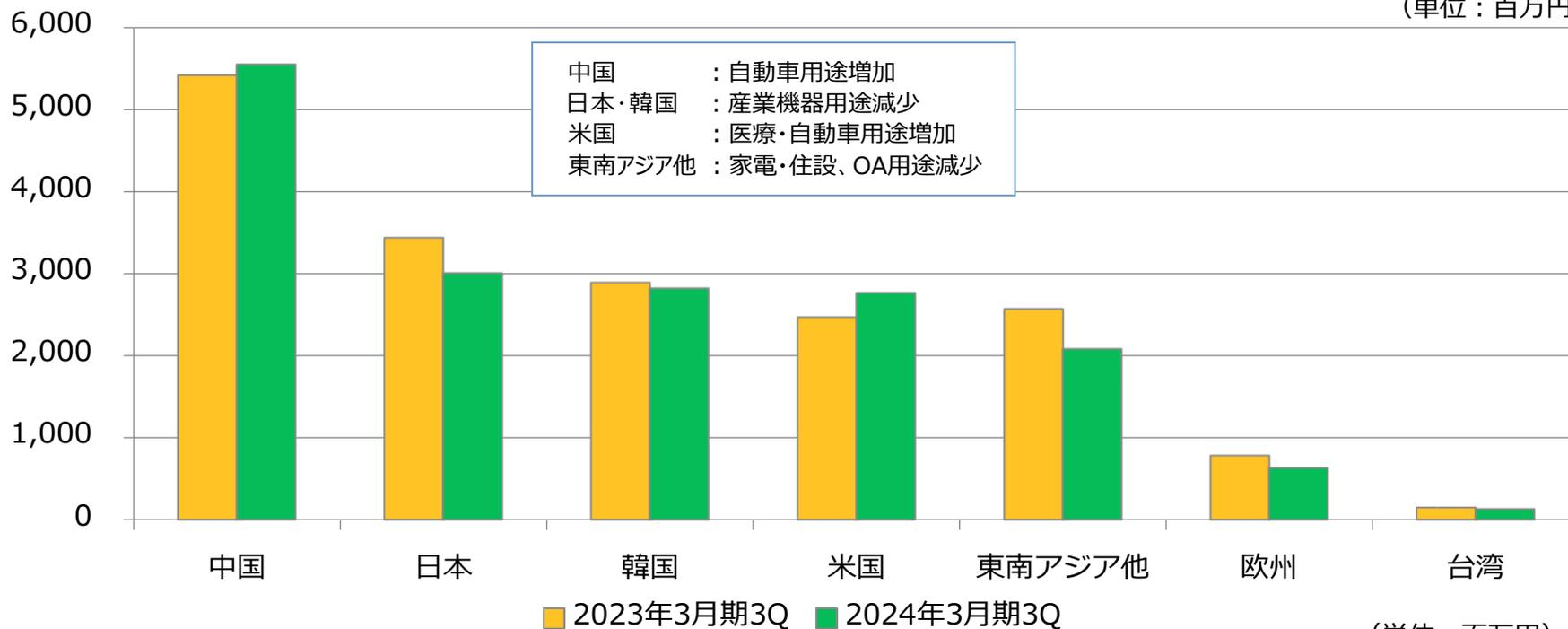


（単位：百万円）

	2023年3月期3Q		2024年3月期3Q		対前期比増減
	売上高	対前期比増減	売上高	対前期比増減	
自動車	5,485	30.9%	6,556	38.6%	1,071
家電・住設	3,575	20.1%	3,009	17.7%	▲566
OA機器	3,055	17.2%	2,484	14.6%	▲571
医療	2,110	11.9%	2,216	13.0%	106
産業機器	2,385	13.5%	1,632	9.6%	▲753
情報機器	230	1.3%	130	0.8%	▲100
その他	898	5.1%	967	5.7%	69
計	17,738	100.0%	16,994	100.0%	▲744

3. 地域別（販売先）売上高の比較（前年同期比）

(単位：百万円)



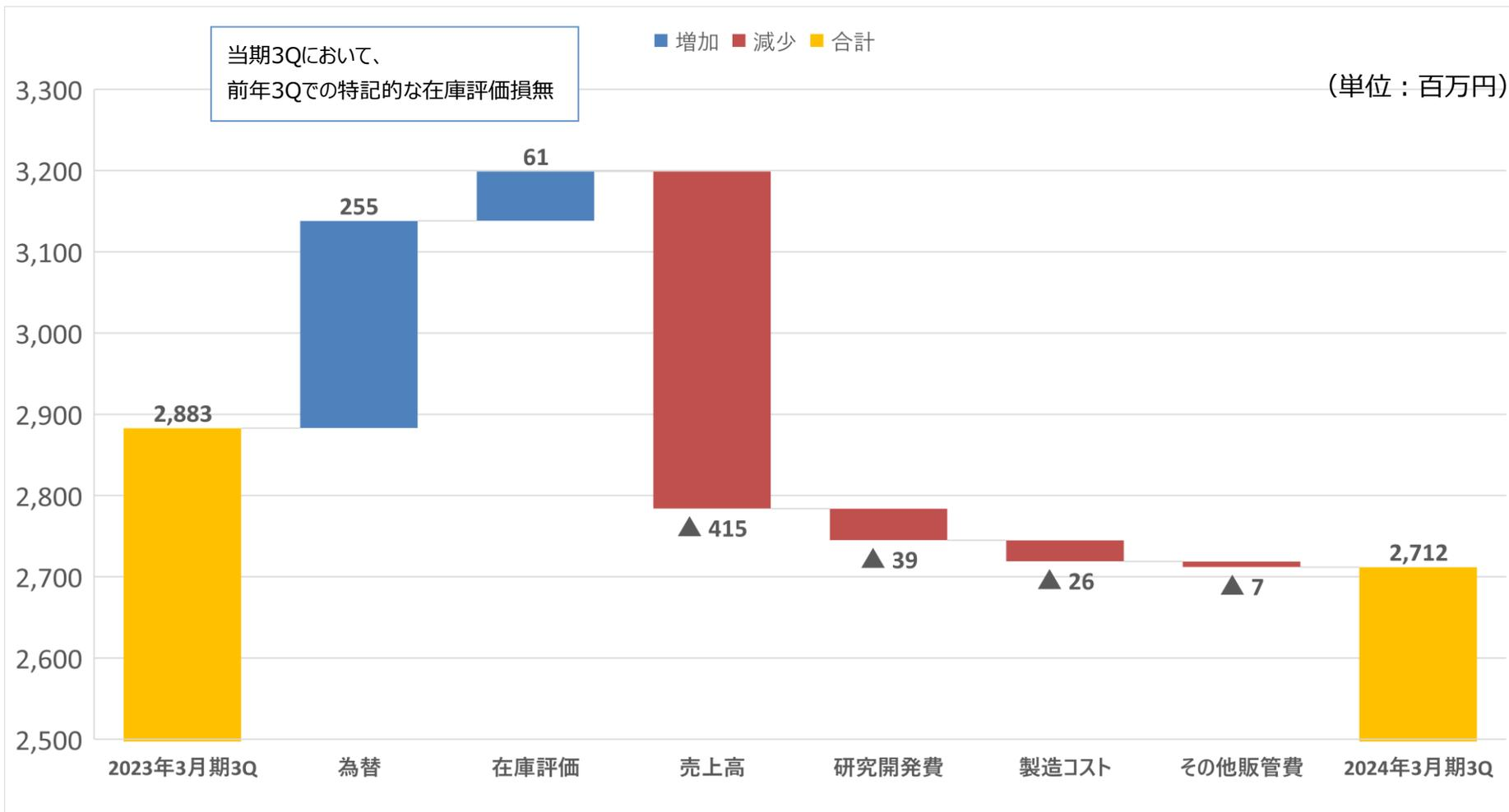
(単位：百万円)

	2023年3月期3Q		2024年3月期3Q		対前期比増減
中国	5,417	30.6%	5,546	32.6%	129
日本	3,441	19.4%	3,007	17.7%	▲434
韓国	2,895	16.3%	2,823	16.6%	▲72
米国	2,473	13.9%	2,768	16.3%	295
東南アジア他	2,574	14.5%	2,085	12.3%	▲489
欧州	786	4.4%	632	3.7%	▲154
台湾	152	0.9%	133	0.8%	▲19
計	17,738	100.0%	16,994	100.0%	▲744

4. 営業利益の主な増減要因（前年同期比）

営業利益の増減

▲171百万円



5. 財政状況（前期末比較）

（単位：百万円）

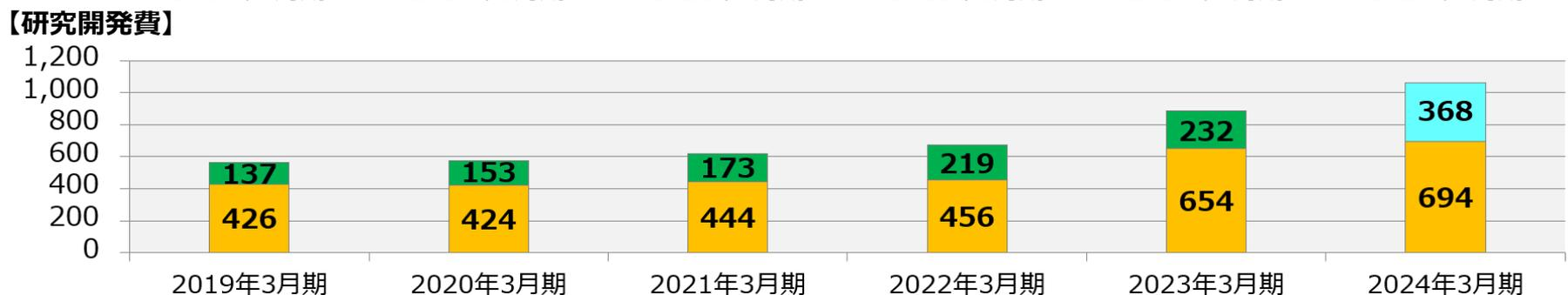
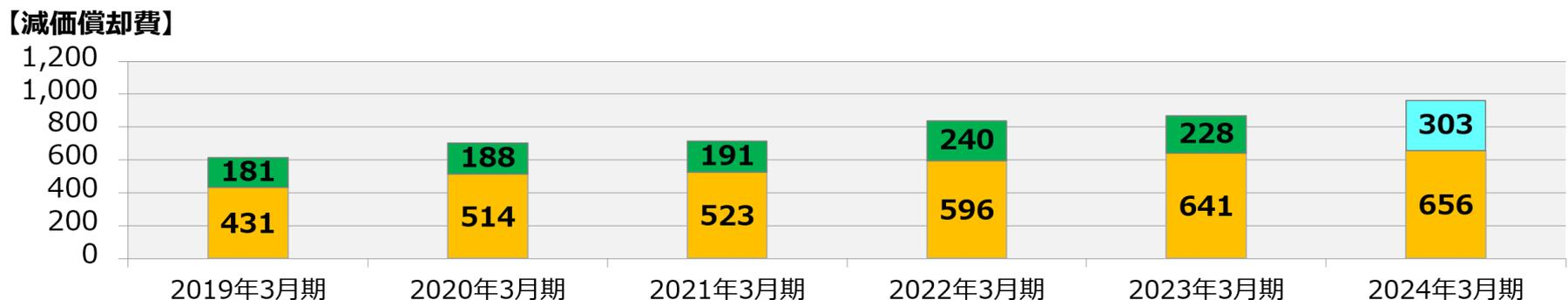
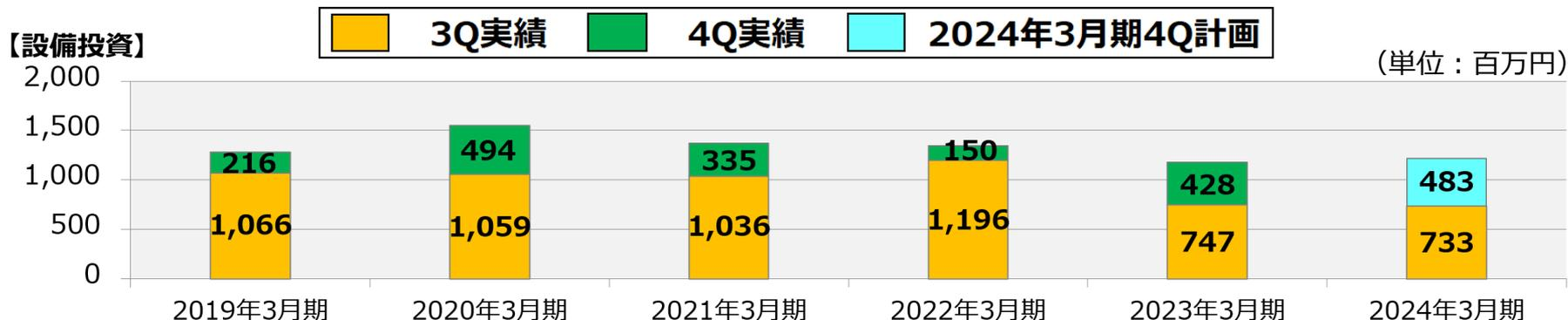
	23.3末	23.12末	増減		23.3末	23.12末	増減
流動資産	19,625	20,988	1,363	流動負債	4,715	4,322	▲393
現預金 ※1	8,703	10,110	1,407	買入債務	1,171	1,185	14
売掛債権	4,946	4,923	▲23	短期有利子負債	1,750	1,651	▲99
棚卸資産	5,182	5,037	▲145	その他	1,793	1,485	▲308
その他	792	916	124	固定負債	2,334	3,037	703
固定資産	6,369	6,520	151	長期有利子負債	1,377	2,186	809
有形固定資産	5,715	5,865	150	その他	957	850	▲107
無形固定資産	33	30	▲3	純資産	18,944	20,148	1,204
投資有価証券	189	201	12	自己資本 ※2	18,944	20,148	1,204
その他	430	423	▲7	内：為替調整勘定	2,127	2,845	718
資産合計	25,994	27,508	1,514	負債・純資産合計	25,994	27,508	1,514
USD 期末日レート	133.54	141.82		自己資本比率	72.8%	73.2%	
現預金 - 有利子負債	5,576	6,273		BPS ※3	1,666.23	1,849.12	

※1 売上債権の回収による増加

※2 自己株式取得による増加（11/15 自己株式立会外買付取引（ToSTNeT-3）による自己株式の取得 899M円）

※3 2023年4月1日付で株式分割（1：4）を実施。前期末（23.3末）についても、期首に株式分割を実施したと仮定して算定

6.設備投資額・減価償却費・研究開発費推移（累計期間別）



研究開発費：当期より海外技術センター分を含め集計（前期2023年3月期 遡及集計後）

**< お問い合わせ先 >
SEMITEC株式会社**

管理本部 グローバル経営企画部 グローバル経理課

TEL : 03-3621-2713 FAX : 03-5611-2165

E-mail:ir@mail.semitec.co.jp

- 本資料につきましては、お客様への情報提供のみを目的としたものであり、売買の勧誘を目的としたものではありません。
- 本資料における、将来予想に関する記述につきましては、目標や予測に基づいており、確約や保証を与えるものではありません。また、将来における当社の業績が、現在の当社の将来予想と異なる結果になることがある点を認識された上で、ご利用ください。
- また、業界等に関する記述につきましても、信頼できると思われる各種データに基づいて作成されていますが、当社はその正確性、完全性を保証するものではありません。
- 本資料は、お客様がいかなる目的にご利用される場合においても、お客様ご自身のご判断と責任においてご利用されることを前提にご提示させていただくものであり、当社はいかなる場合においてもその責任を負いません。